

- El ganado bovino beneficiado en mataderos, en las regiones de Los Ríos y Los Lagos ascendió 16,2% en doce meses.
- En las regiones de Los Ríos y Los Lagos, la producción de carne en vara de ganado bovino aumentó 16,2% respecto al mismo período del año anterior.
- En la región de Los Ríos el ganado bovino rematado en ferias aumentó 30,7% respecto a abril de 2023.

## Ferias y Mataderos Abril 2024

BOV. BENEFICIADO	Los Ríos/Los Lagos	Nacional
N de cabezas	27.007	70.755
Var. mensual (%)	10,2	14,1
Var. 12 meses (%)	16,2	22,2
Var. acumulada (%)	7,4	8,8
Abril 2024 a la fecha	103.354 Cabezas	259.492 Cabezas

BOV. EN VARA	Los Ríos/Los Lagos	Nacional
Toneladas	6.913,9	18.219,3
Var. mensual (%)	10,7	16,1
Var. 12 meses (%)	16,2	23,7
Var. acumulada (%)	6,7	8,5
Abril 2024 a la fecha	26.643,5 Toneladas	66.956,6 Toneladas

BOV. REMATADO	Los Ríos	Nacional
N de cabezas	7.403	108.197
Var. mensual (%)	21,7	31,6
Var. 12 meses (%)	30,7	24,9
Var. acumulada (%)	16,2	10,7
Abril 2024 a la fecha	22.235 Cabezas	319.641 Cabezas

El cuadro incluye la información de las especies más relevantes por producto. Para mayor detalle revisar cuadros estadísticos publicados en: <https://regiones.ine.cl/los-rios/estadisticas-regionales/economia/agricultura-agroindustria-y-pesca/ferias-y-mataderos>.

### MATADEROS DE GANADO

Durante abril de 2024, en la agrupación regional Los Ríos y Los Lagos se beneficiaron 29.490 cabezas de ganado de las especies bovina, ovina y porcina, correspondiendo el beneficio<sup>2</sup> de ganado bovino al 91,6% del total de ganado beneficiado, totalizando esta especie 27.007 cabezas. El beneficio bovino de ambas regiones participó con el 38,2% de los beneficios de ganado bovino a nivel nacional.

La mayor participación en los beneficios por categoría de bovinos, fue para novillos con el 40,7%. Por otra parte, la categoría terneros y terneras tuvo la menor participación con el 0,2%.

A doce meses, los beneficios regionales de ganado bovino, fueron mayores en 3.771 cabezas (16,2%), el crecimiento fue generado principalmente por el ascenso en novillos (19,4%) y vacas gordas (16,9%).

Al comparar con marzo 2024, los beneficios de Bovinos, fueron mayores en 2.508 cabezas (10,2%), ascenso atribuido principalmente a los beneficios de la categoría vacas gordas con 2.255 cabezas más.

En abril 2024 se totalizan 70.755 cabezas de ganado Bovino beneficiado a nivel nacional, cifra que fue mayor en 22,2% a doce meses, y 14,1% más respecto al mes precedente.

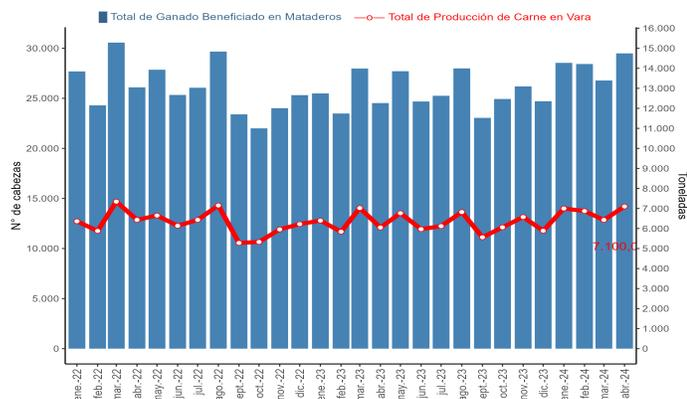
### ■ Evolución Anual de Ganado Bovino Beneficiado en Mataderos Región de Los Ríos/Los Lagos

Mes/Variación	abr 2023	may 2023	jun 2023	jul 2023	ago 2023	sept 2023	oct 2023	nov 2023	díc 2023	ene 2024	feb 2024	mar 2024	abr 2024
N de cabezas	23.236	26.027	23.364	23.905	26.370	21.619	23.231	24.491	22.183	25.922	25.926	24.499	27.007
Var. mensual (%)	-12,5	12,0	-10,2	2,3	10,3	-18,0	7,5	5,4	-9,4	16,9	0,0	-5,5	10,2
Var. 12 meses (%)	-2,8	2,6	-0,7	-1,8	-2,6	1,1	19,8	14,7	-3,5	8,4	14,9	-7,7	16,2
Var. acumulada (%)	-2,5	-1,5	-1,4	-1,4	-1,6	-1,3	0,4	1,5	1,1	8,4	11,5	4,5	7,4

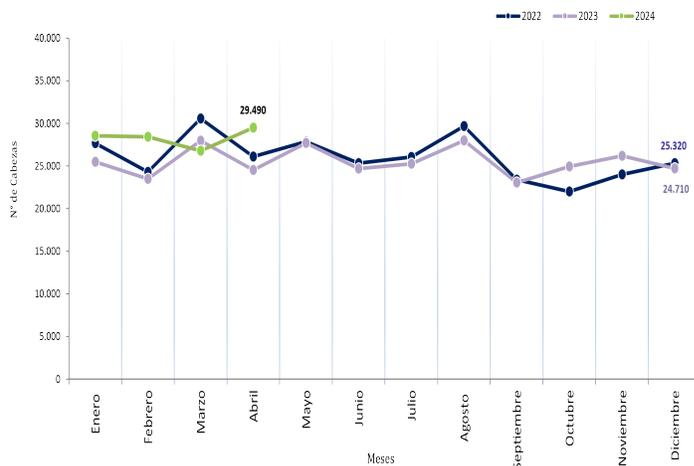
(1) Regiones de Los Ríos y Los Lagos se agrupan para resguardar el secreto estadístico.

(2) Número de animales que ingresa al proceso de sacrificio y faena para el consumo.

**Los Ríos/Los Lagos, Total de Ganado Beneficiado y Producción de Carne en Vara**  
enero 2022 - abril 2024



**Los Ríos/Los Lagos, Total Ganado Beneficiado en Mataderos**  
enero 2022 - abril 2024



**PRODUCCIÓN DE CARNE EN VARA**

La producción de carne en vara de las especies Bovina, ovina y porcina, en Los Ríos y Los Lagos, en abril 2024, totalizó 7.100,0 toneladas, producción que corresponde en un 97,4% a bovinos, que alcanzaron 6.913,9 toneladas. La producción de la agrupación regional de Los Ríos y Los Lagos participó con el 37,9% de la producción nacional de carne en vara bovina.

Las categorías de bovinos con mayor participación en la producción fueron novillos (42,9%), vacas gordas (33,1%) y vaquillas (19,2%).

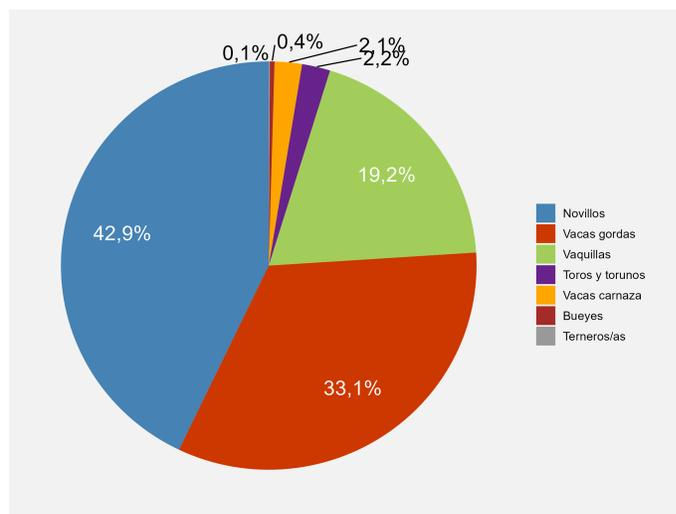
Por su parte, el crecimiento anual fue de 16,2%, equivalente a 964,9 toneladas más, debido principalmente a la incidencia positiva de novillos, con un ascenso en doce meses de 18,1% y vacas gordas, con un alza anual de 20,4%.

Respecto al mes precedente, la producción bovina fue superior en 668,9 toneladas (10,7%), alza explicada principalmente por la categoría vacas gordas con 595,4 toneladas más.

Al mes de abril 2024, la producción de carne en vara bovina totaliza 26.643,5 toneladas, variando respecto a igual periodo 2023, en 6,7%.

La producción de carne en vara bovina a nivel nacional totalizó 18.219,3 toneladas, cifra que fue mayor en 23,7% a doce meses, y respecto al mes precedente fue superior 16,1%.

**Los Ríos/Los Lagos, Producción de carne en vara de Bovinos por categoría**  
abril 2024



**Evolución Anual de Producción de Carne Bovina en Vara Región de Los Ríos/Los Lagos\***

Mes/Variación	abr 2023	may 2023	jun 2023	jul 2023	ago 2023	sept 2023	oct 2023	nov 2023	dic 2023	ene 2024	feb 2024	mar 2024	abr 2024
Toneladas	5.949,0	6.641,8	5.874,7	6.022,5	6.705,3	5.460,0	5.934,7	6.465,8	5.761,7	6.800,2	6.684,4	6.245,0	6.913,9
Var. mensual (%)	-14,0	11,6	-11,5	2,5	11,3	-18,6	8,7	8,9	-10,9	18,0	-1,7	-6,6	10,7
Var. 12 meses (%)	-4,8	2,7	-2,3	-4,4	-3,6	6,5	15,4	12,6	-5,8	8,1	15,1	-9,8	16,2
Var. acumulada (%)	-1,2	-0,4	-0,7	-1,2	-1,5	-0,8	0,6	1,6	1,0	8,1	11,4	3,7	6,7

(\*) Cifras regionales redondeadas, por lo que su sumatoria puede diferir del total país.

En las ferias de la región de Los Ríos, durante abril 2024, se remataron 7.646 cabezas de ganado (Bovinos, Ovinos, Porcinos y Equinos), cifra que representa el 6,4% de los remates de ganado a nivel nacional. La categoría con mayor participación en los remates regionales fue Bovinos con 7.403 cabezas (96,8%).

Al contrastar con abril 2023, los remates de ganado en la región subieron en 1.858 cabezas (32,1%), explicado principalmente por el ascenso en los remates de la especie bovinos con 1.737 cabezas más (30,7%).

Con respecto a marzo 2024, los remates fueron mayores en 1.206 cabezas (18,7%), explicado principalmente por la categoría bovinos que aumentó en 1.318 cabezas (21,7%).

Hasta abril 2024 se acumula 23.828 cabezas, variación acumulada de 17,1% con respecto a igual periodo 2023.

A nivel nacional, se remataron 119.888 cabezas de ganado (Bovinos, Ovinos, Porcinos, Equinos, Caprinos, y Mulares), cifra que a doce meses fue mayor en 21.834 cabezas (22,3%). Al comparar con el mes de marzo 2024, los remates fueron superiores en 26.544 cabezas (28,4%).

### Remate Ganado Bovino

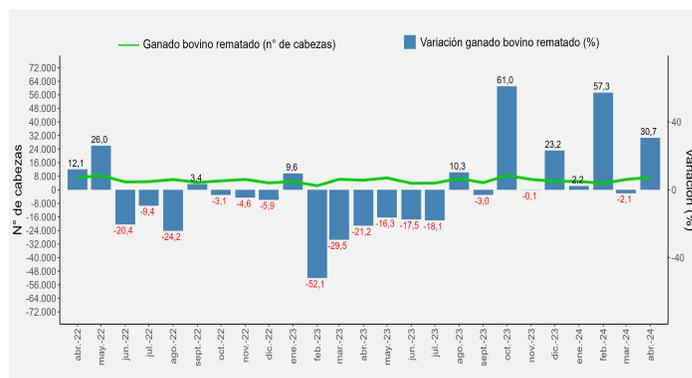
En abril 2024, en ferias de la región de Los Ríos, se remataron 7.403 cabezas de ganado bovino, con un aumento interanual de 30,7%, participando con el 6,8% de los remates de esta especie a nivel nacional. En doce meses, las principales variaciones se registraron en las categorías terneros y terneras (41,4%) y vaquillas (44,0%).

Las categorías que registraron mayor participación dentro de los bovinos rematados fueron terneros y terneras (54,7%), vaquillas (13,6%) y vacas gordas (13,3%).

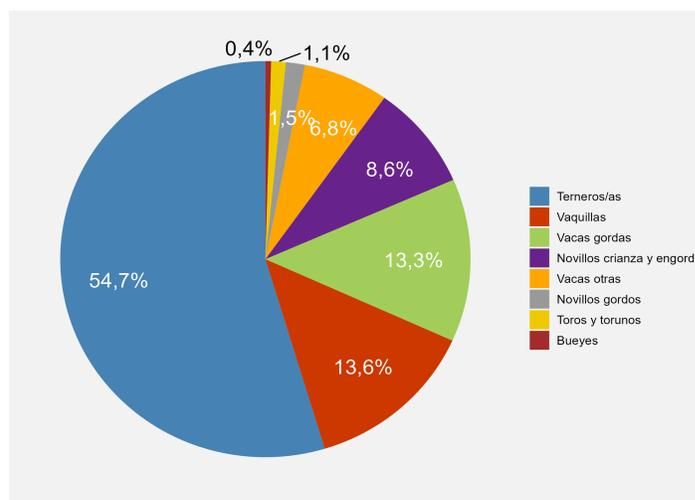
Al comparar los remates con el mes de marzo 2024, estos fueron superiores en 1.318 cabezas (21,7%), ascenso explicado por la categoría terneros y terneras con 888 cabezas más (28,1%).

A nivel nacional, los remates de ganado bovinos alcanzaron 108.197 cabezas, presentando un crecimiento de 24,9% en doce meses. A nivel regional, Los Lagos y Aysén representaron el 40,3% de las transacciones de bovinos del país, seguida por La Araucanía (23,1%) y la agrupación Ñuble y Biobío (17,2%).

### Evolución de los remates de ganado en las región de Los Ríos Variaciones a igual mes año anterior (2022-2024)



### Los Ríos, Ganado Bovino rematado en ferias por categoría abril 2024



### Evolución anual de ganado total rematado en ferias Región de Los Ríos

Mes/Variación	abr 2023	may 2023	jun 2023	jul 2023	ago 2023	sept 2023	oct 2023	nov 2023	dic 2023	ene 2024	feb 2024	mar 2024	abr 2024
N de cabezas	5.788	7.263	4.104	4.111	6.886	4.559	8.633	6.464	6.073	5.392	4.350	6.440	7.646
Var. mensual (%)	-13,4	25,5	-43,5	0,2	67,5	-33,8	89,4	-25,1	-6,0	-11,2	-19,3	48,0	18,7
Var. 12 meses (%)	-23,4	-17,0	-16,6	-18,8	11,4	-0,5	59,2	-0,1	26,3	6,2	55,9	-3,7	32,1
Var. acumulada (%)	-24,0	-22,2	-21,6	-21,3	-17,4	-16,0	-9,4	-8,5	-6,2	6,2	23,8	11,2	17,1

Fuente: Instituto Nacional de Estadísticas.

**Bovino:** animal mamífero rumiante de cuerpo grande y robusto. Relativo al toro, novillo, ternero, vaca, vaquilla y buey.

**Toros:** machos para reproducción mayores de un año (estén en servicio o en crianza).

**Novillos:** machos castrados o enteros, mayores de un año.

**Terneras:** hembras hasta un año de edad.

**Terneros:** machos hasta un año de edad.

**Vacas:** hembras desde el primer parto.

**Vaquillas:** hembras mayores de un año hasta su primer parto (vírgenes o cubiertas).

**Bueyes:** machos castrados destinados al trabajo.

**Cabezas:** corresponde a la denominación de un animal. El tamaño de los rebaños se contabiliza en número de cabezas.

**Beneficio de ganado bovino:** es el sacrificio o matanza de animales para el aprovechamiento humano.

**Carne en vara:** es la producción de carne de animales o aves que considera sólo la canal.

**Canal:** es el cuerpo del animal beneficiado sin cuero, patas, cabeza ni interiores, incluye riñones.

**Feria de ganado:** Establecimiento dedicado al remate o subasta de animales, que cuenta con permiso municipal y sanitario para su funcionamiento

**Categoría:** es el conjunto de animales del mismo tipo, ya sea por sexo o destino, etapa o condición de desarrollo (edad).



Instituto Nacional de Estadísticas  
Maipú 130, of 201, Valdivia, Chile  
Teléfono (56) 232463400

Correo electrónico: [ine.valdivia@ine.gob.cl](mailto:ine.valdivia@ine.gob.cl) - <https://regiones.ine.cl/los-rios>

